

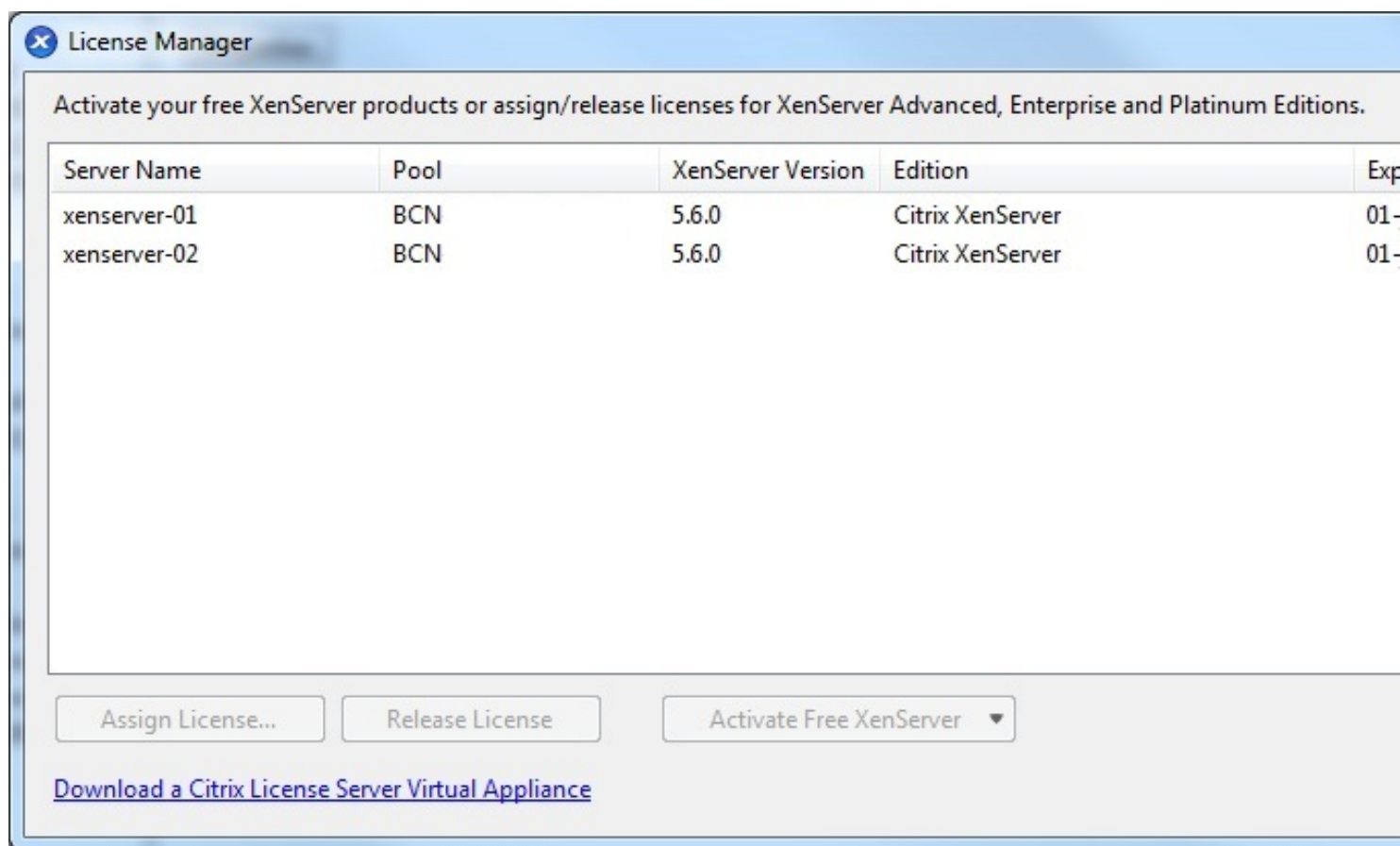
Como Activar las licencias en XenServer 5.6.

Escrito por xavisan

Viernes, 16 de Julio de 2010 07:14 - Actualizado Viernes, 16 de Julio de 2010 07:32

En esta ocasión mostramos el procedimiento que tenemos que seguir para realizar el proceso de activación de licencias en XenServer 5.6, como bien sabréis el nuevo sistema de licenciamiento se basa actualmente en un fichero .lic, semejante y totalmente compatible con el resto de sistemas de licenciamientos de las soluciones de Citrix.

Para ello utilizaremos XenCenter, una vez descargado el fichero .LIC, procederemos a la instalación del fichero de licencias, una vez instalado el licenciamiento de la versión Free edition. Para ello accederemos al menú Tools, y seleccionaremos License Manager,

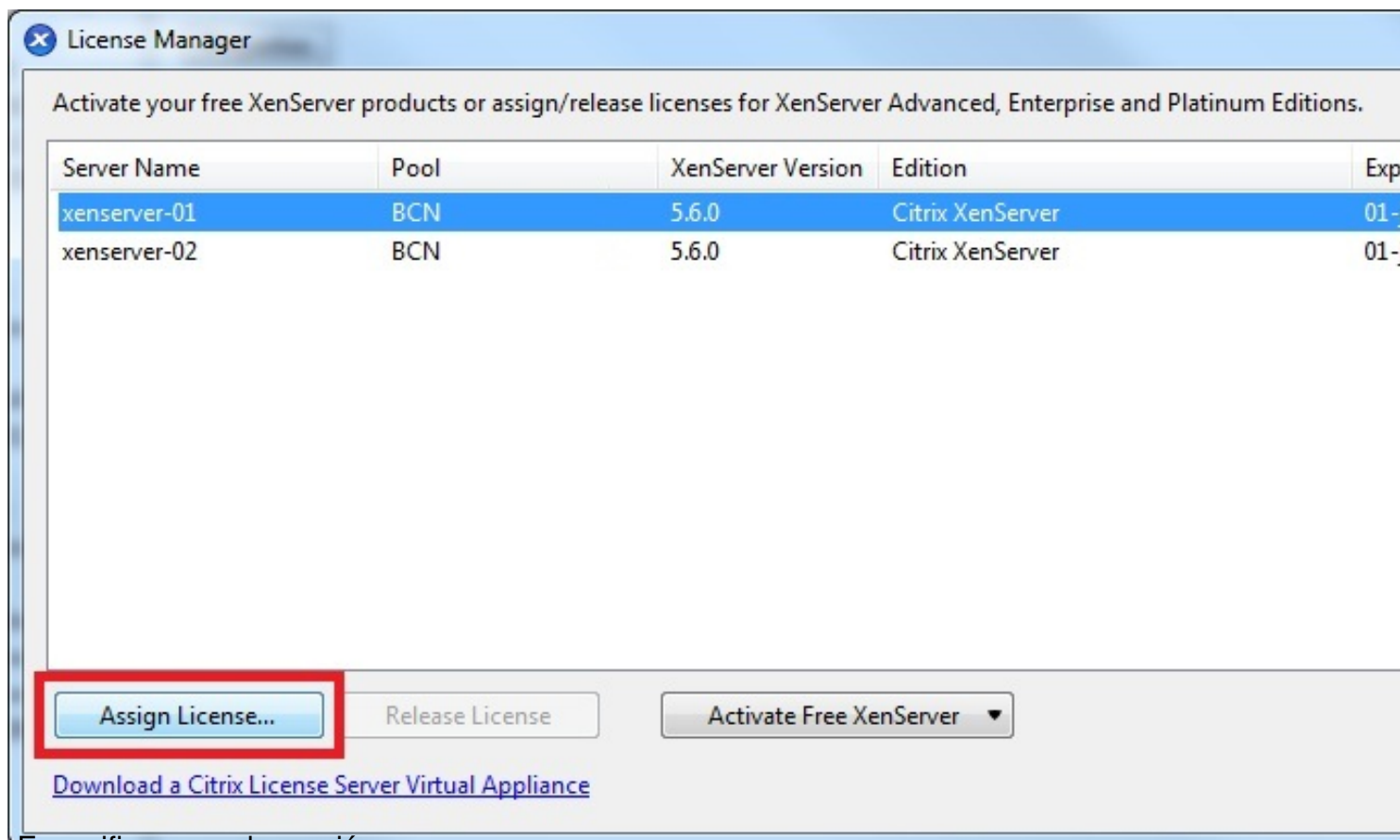


Pulsaremos sobre el servidor en cuestión, y pulsaremos en Assign License,

Como Activar las licencias en XenServer 5.6.

Escrito por xavisan

Viernes, 16 de Julio de 2010 07:14 - Actualizado Viernes, 16 de Julio de 2010 07:32

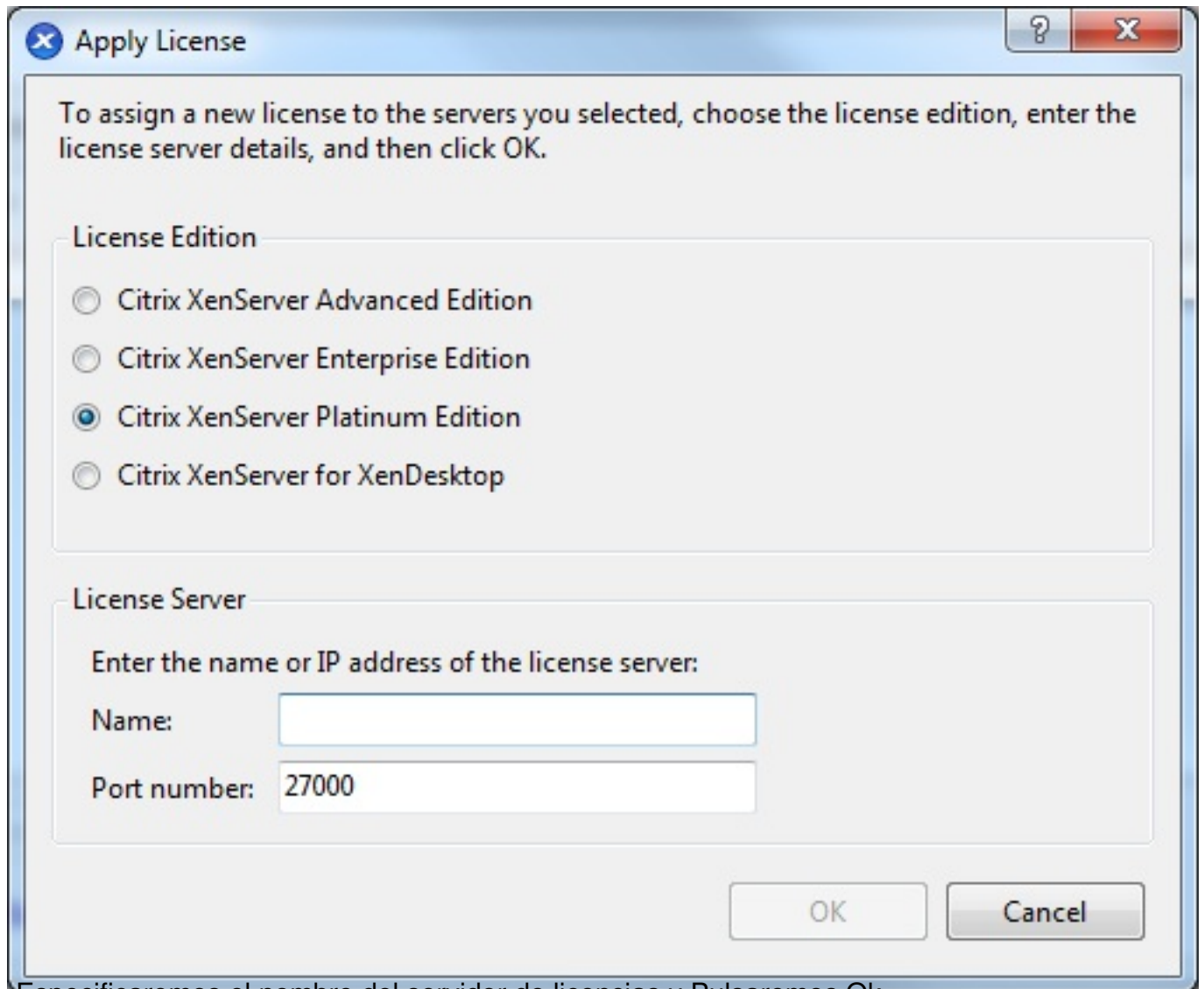


Especificaremos la versión,

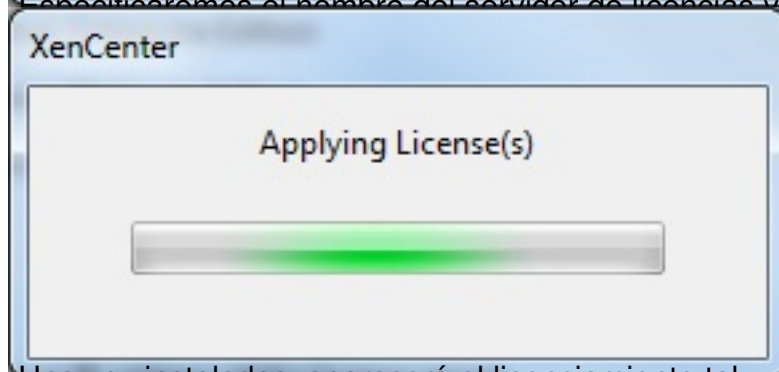
Como Activar las licencias en XenServer 5.6.

Escrito por xavisan

Viernes, 16 de Julio de 2010 07:14 - Actualizado Viernes, 16 de Julio de 2010 07:32



Especificaremos el nombre del servidor de licencia y Pulsaremos Ok,

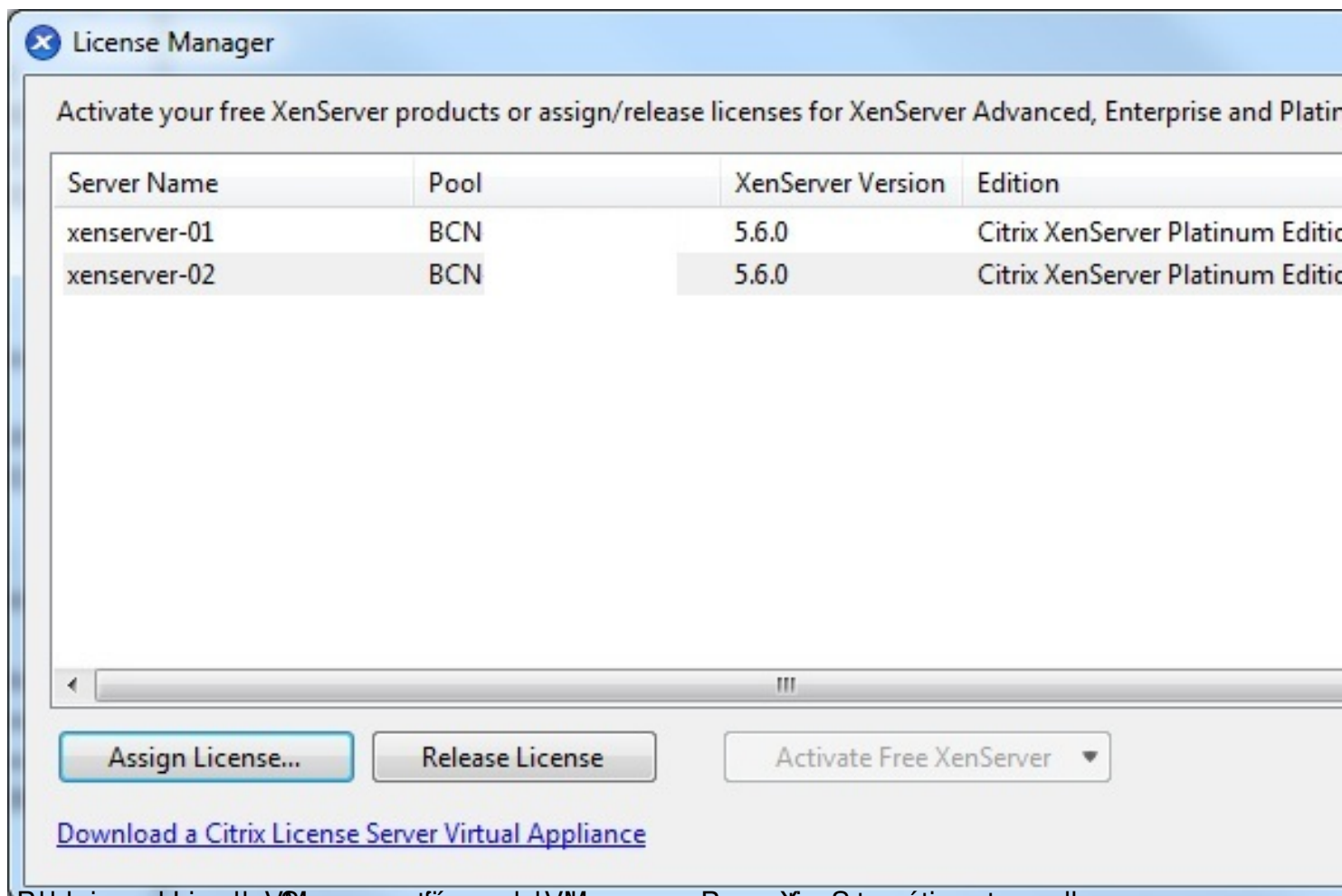


Una vez instaladas, aparecerá el licenciamiento tal y como se muestra,

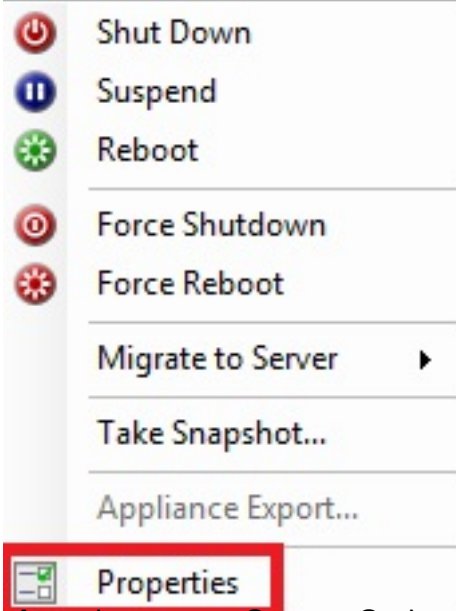
Como Activar las licencias en XenServer 5.6.

Escrito por xavisan

Viernes, 16 de Julio de 2010 07:14 - Actualizado Viernes, 16 de Julio de 2010 07:32



Para activar las licencias en XenServer 5.6, primero debemos ir a la configuración de XenServer y luego a la configuración de las licencias.

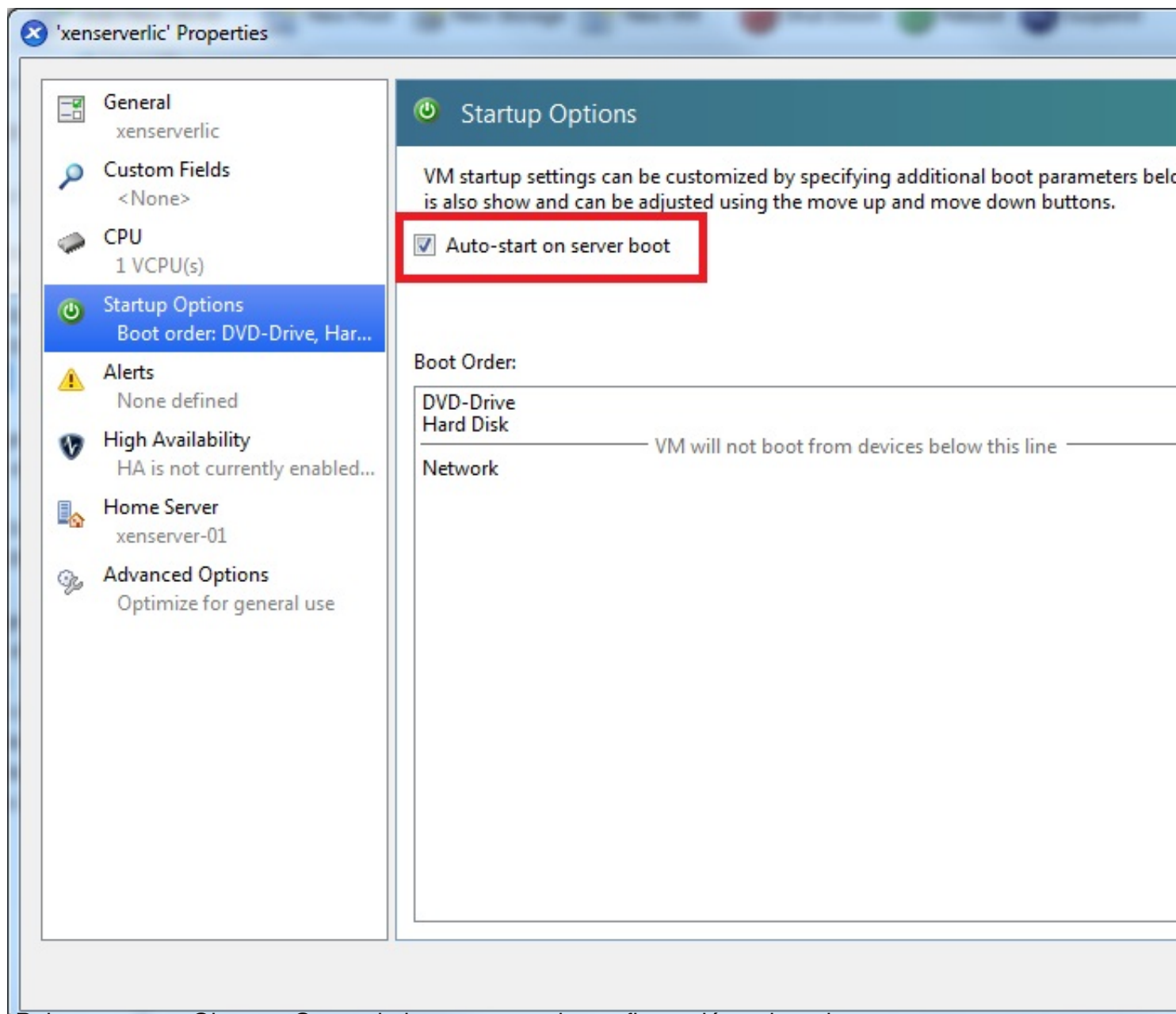


Accederemos a Startup Options y pulsaremos en "Auto-start on server boot",

Como Activar las licencias en XenServer 5.6.

Escrito por xavisan

Viernes, 16 de Julio de 2010 07:14 - Actualizado Viernes, 16 de Julio de 2010 07:32



Pulsaremos en Ok, y en General observaremos la configuración asignada,

Como Activar las licencias en XenServer 5.6.

Escrito por xavisan

Viernes, 16 de Julio de 2010 07:14 - Actualizado Viernes, 16 de Julio de 2010 07:32

General	
Name:	xenserverlic
Description:	Servidor de Licencias de XenServer 5.6
Tags:	Servidor de Licencias, Windows 2003 Standard, XenServer 5.6
Folder:	<None>
Operating System:	Windows Server 2003 Standard Edition
BIOS strings copied:	No
Virtualization state:	Optimized (version 5.6 installed)
Time since startup:	6 minutes
Home Server:	xenserver-01

Boot Options	
Auto-boot:	Yes
Boot order:	DVD-Drive Hard Disk Network

Terminando de esta forma la activación de XenServer 5.6.