

Como migrar de XenServer 5.0 a XenServer 5.5

Escrito por xavisan

Sábado, 09 de Mayo de 2009 23:06 - Actualizado Sábado, 09 de Mayo de 2009 23:27

En esta ocasión mostramos el procedimiento de como poder migrar de XenServer 5.0 a XenServer 5.5, en las pruebas que hemos realizado, hemos tenido en cuenta dos factores, el primero de ellos teniendo VM en el mismo disco (disco local), y en el segundo, teniendo las VM en una NAS.

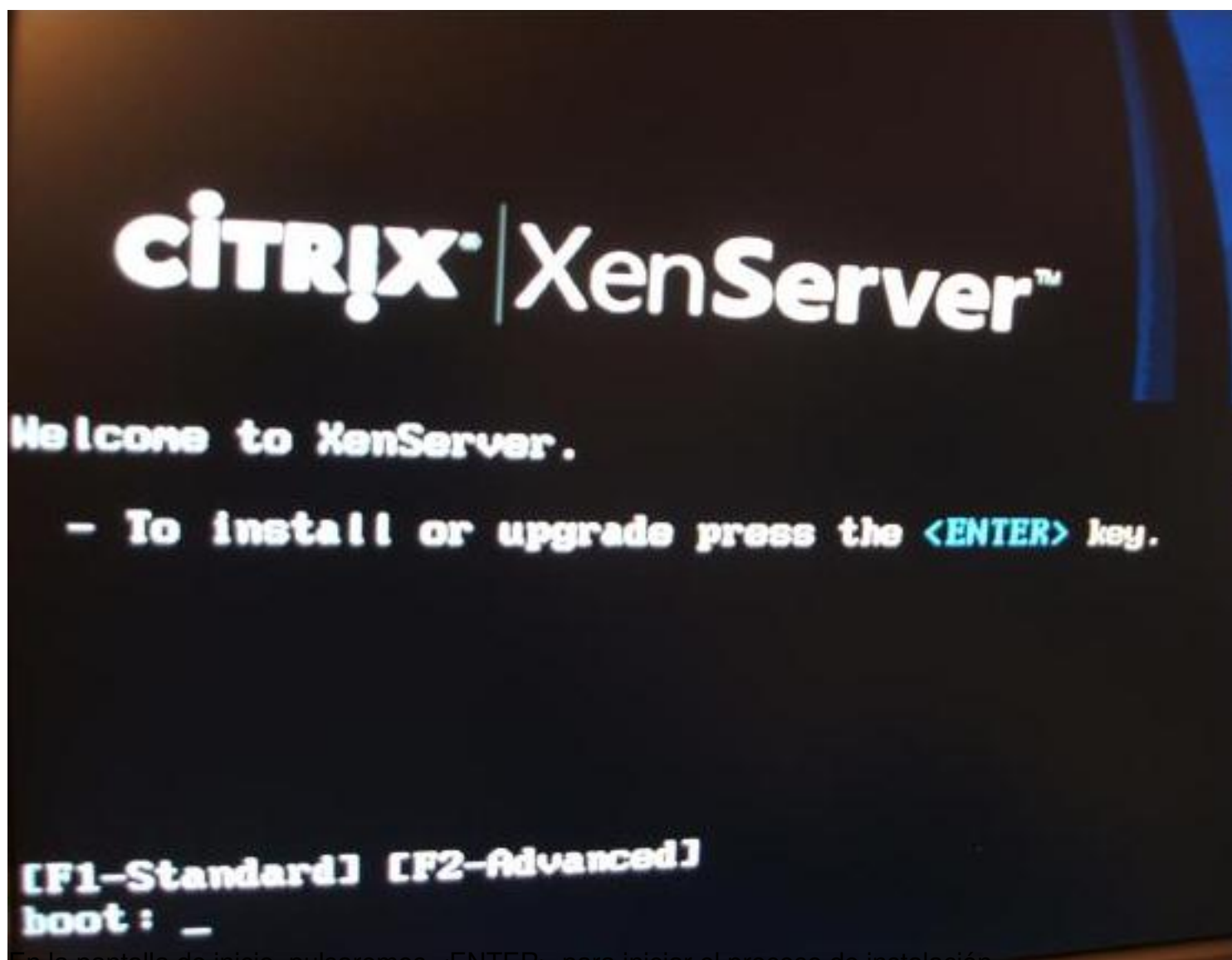
La finalización de las pruebas se han concluido satisfactoriamente, y cuando migramos de XenServer 5.0 a XenServer 5.5, las máquinas se mantienen y no son eliminadas, manteniendo la compatibilidad y pudiendo ser ejecutadas en 5.5, la versión que hemos testado es una Beta, entendemos que además muchas de sus funcionalidades estarán mejoradas, así como la reciente incorporación de Snapshots directamente desde el XenCenter.

Iniciamos pues el proceso de actualización, arrancando nuestro servidor con el CD1 de XenServer 5.5. Las imágenes están capturadas mediante fotografía digital, pedimos disculpas si alguna de ellas no se ven correctamente.

Como migrar de XenServer 5.0 a XenServer 5.5

Escrito por xavisan

Sábado, 09 de Mayo de 2009 23:06 - Actualizado Sábado, 09 de Mayo de 2009 23:27

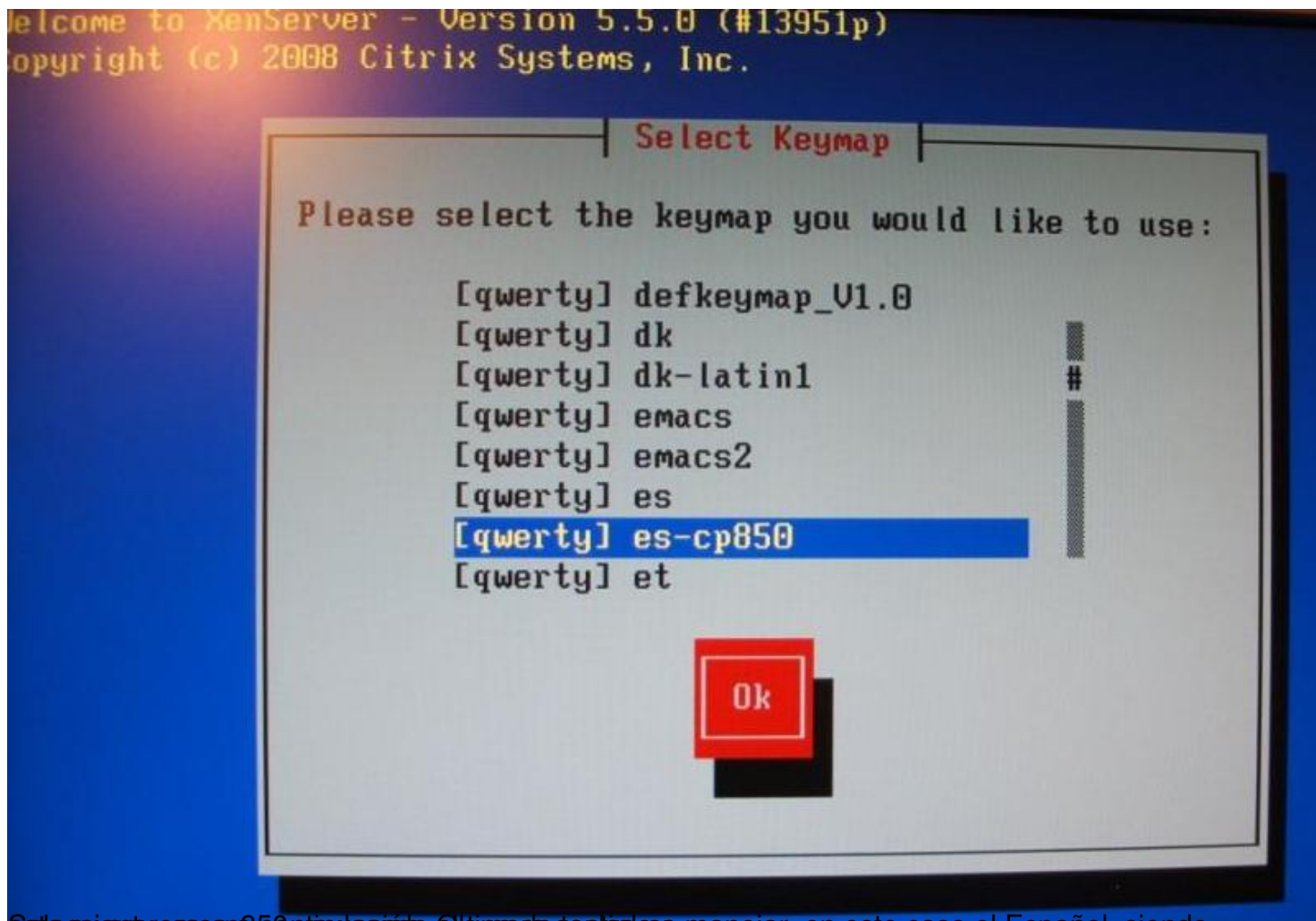


En la pantalla de inicio, pulsaremos <ENTER> para iniciar el proceso de instalación.

Como migrar de XenServer 5.0 a XenServer 5.5

Escrito por xavisan

Sábado, 09 de Mayo de 2009 23:06 - Actualizado Sábado, 09 de Mayo de 2009 23:27



This setup tool will install XenServer on your server. Installing XenServer will erase all data on the disks selected for use unless an upgrade option is chosen.

Please make sure you have backed up any data you wish to preserve before proceeding with the installation.

Ok

Cancel Installation

En el mensaje de advertencia, pulsaremos Ok para continuar.

to XenServer - Version 5.5.0 (#13951p)

End User License Agreement

CITRIX (R) LICENSE AGREEMENT

This is a legal agreement ("AGREEMENT") between you the Licensed User, and Citrix Systems, Inc., Citrix Systems International GmbH, or Citrix Systems Asia Pacific Pty Ltd. Your location of receipt of this product or feature release (both hereinafter "PRODUCT" or technical support (hereinafter "SUPPORT") determine the providing entity hereunder (the applicable entity hereinafter referred to as "CITRIX"). Citrix Systems Inc., a Delaware corporation, licenses this PRODUCT in the Americas and Japan and provides SUPPORT in

Accept EULA

Back

Aceptaremos las condiciones de licencias EULA, pulsando en Accept EULA,

Como migrar de XenServer 5.0 a XenServer 5.5

Escrito por xavisan

Sábado, 09 de Mayo de 2009 23:06 - Actualizado Sábado, 09 de Mayo de 2009 23:27

One or more existing product installations that can be refreshed using this setup tool have been detected. What would you like to do?

Upgrade XenServer v5.0.0-10918p on /dev/sda1
Perform clean installation

Ok

Back

The installer needs to create a backup of your existing installation.

This will erase data currently on the backup partition (which includes previous backups performed by the installer, and backups installed onto the host using the CLI's 'host-restore' function).

Continue with installation?

Continue

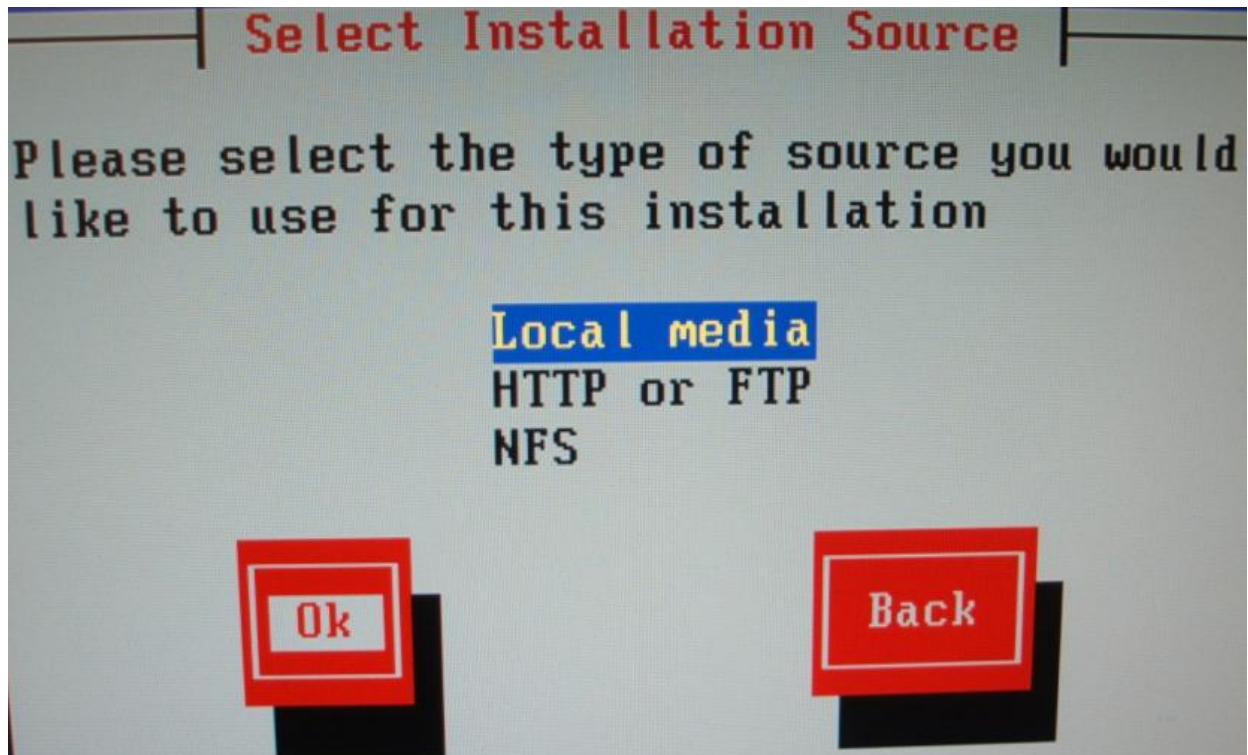
Back

Pulsaremos al mensaje, Continue,

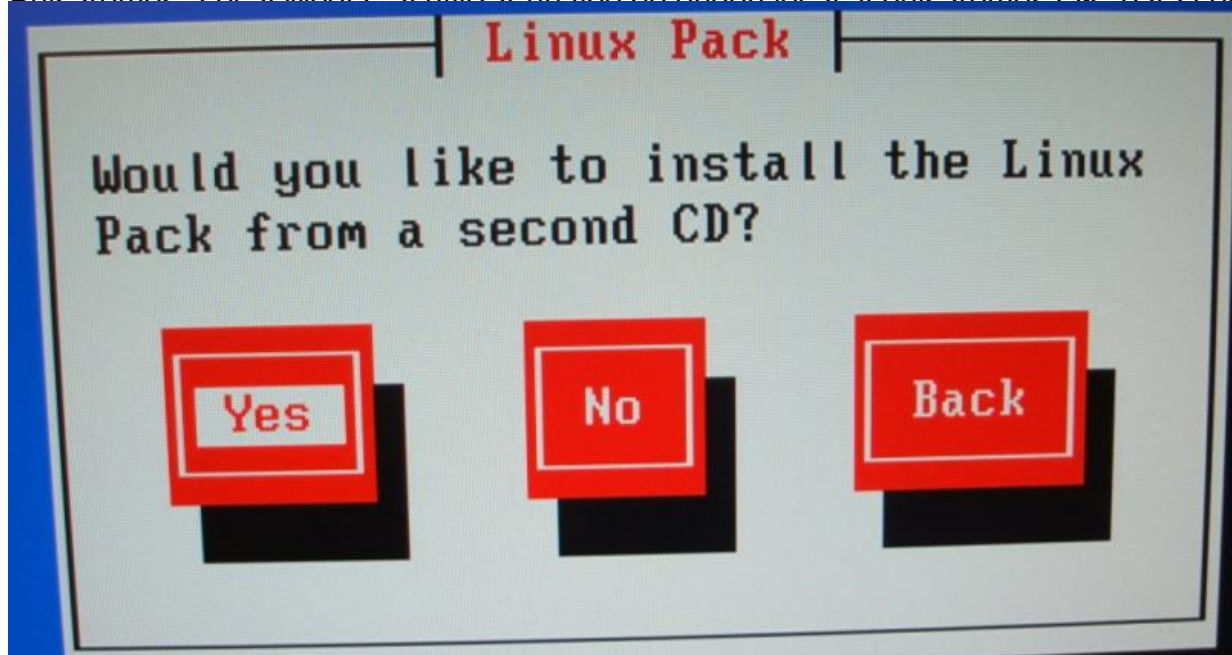
Como migrar de XenServer 5.0 a XenServer 5.5

Escrito por xavisan

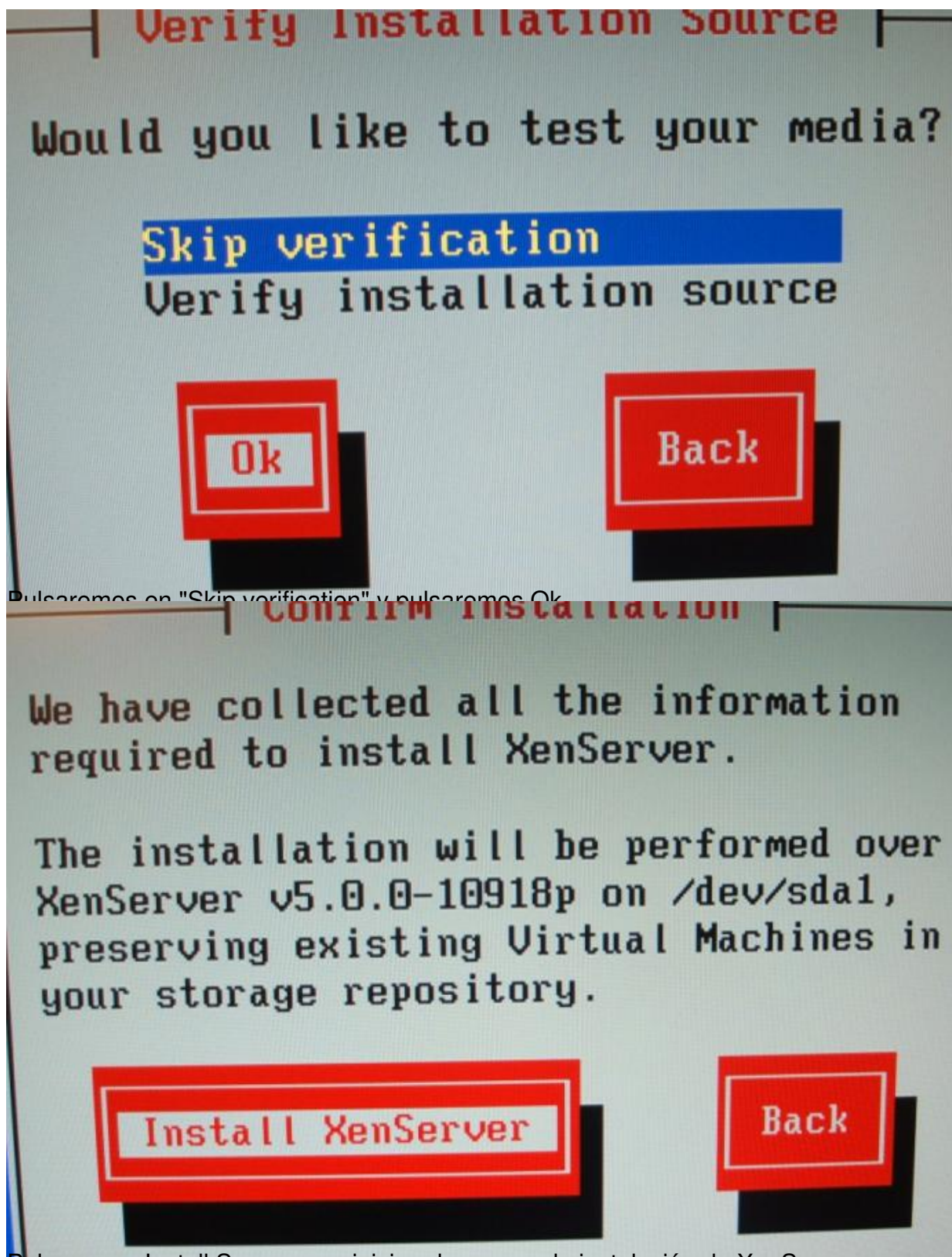
Sábado, 09 de Mayo de 2009 23:06 - Actualizado Sábado, 09 de Mayo de 2009 23:27



Pulsaremos "Local Media" al utilizar un tipo de origen local y pulsaremos OK para continuar,



Pulsaremos YES, para realizar la instalación al finalizar del segundo CD de componentes de



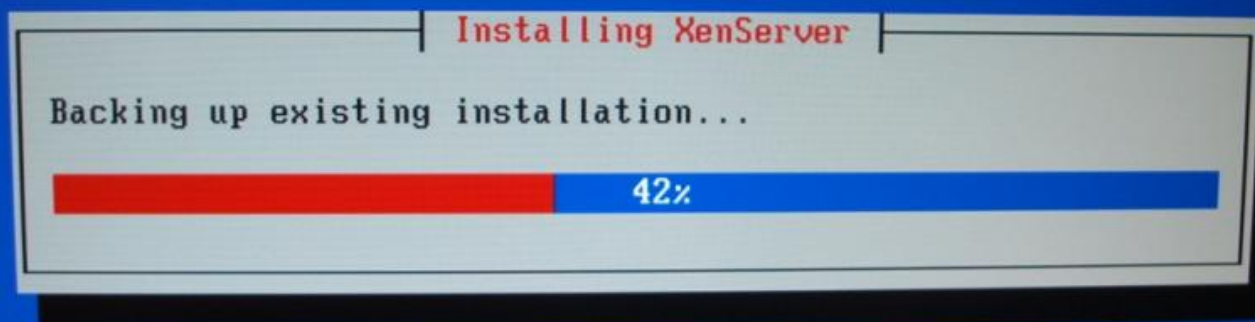
Pulsaremos Install Server para iniciar el proceso de instalación de XenServer,

Como migrar de XenServer 5.0 a XenServer 5.5

Escrito por xavisan

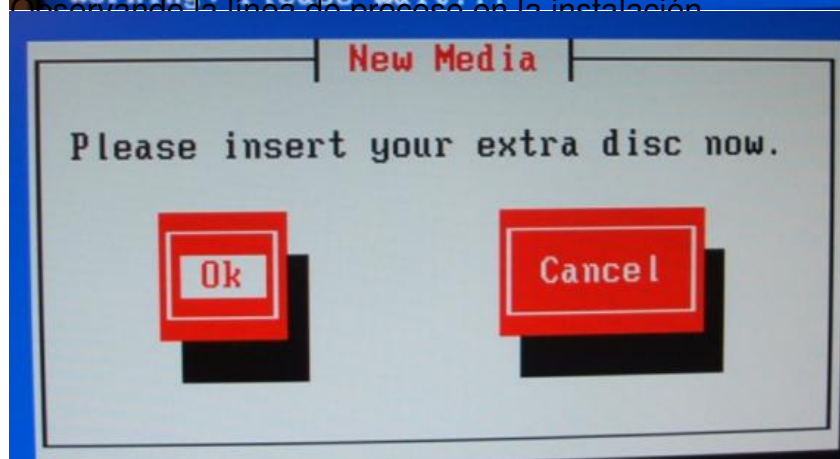
Sábado, 09 de Mayo de 2009 23:06 - Actualizado Sábado, 09 de Mayo de 2009 23:27

Welcome to XenServer - Version 5.5.0 (#13951p)
Copyright (c) 2008 Citrix Systems, Inc.



Working: Please wait...

Recordando la línea de proceso en la instalación

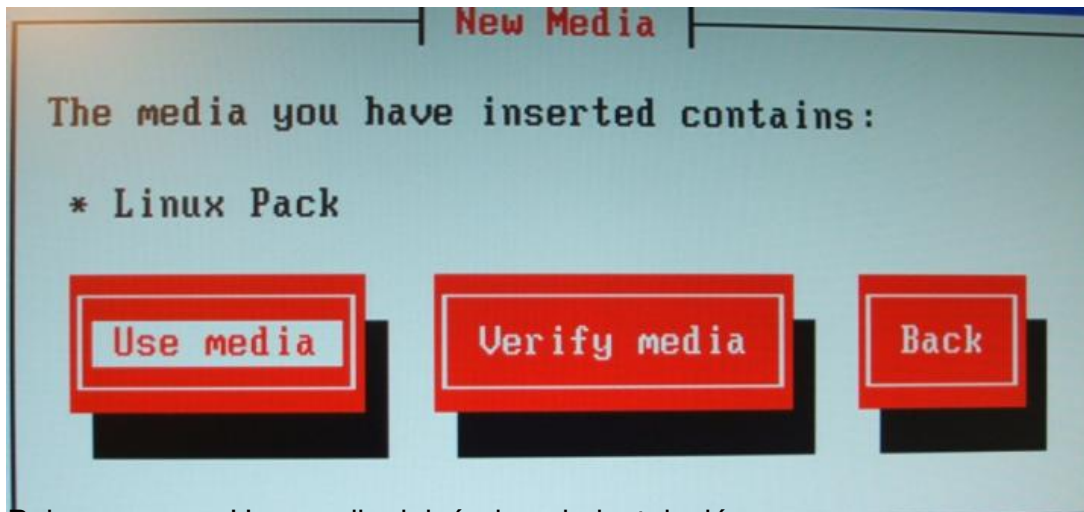


Al pulsar en **Ok**, cuando nos solicite el segundo CD correspondiente a Linux, lo insertaremos

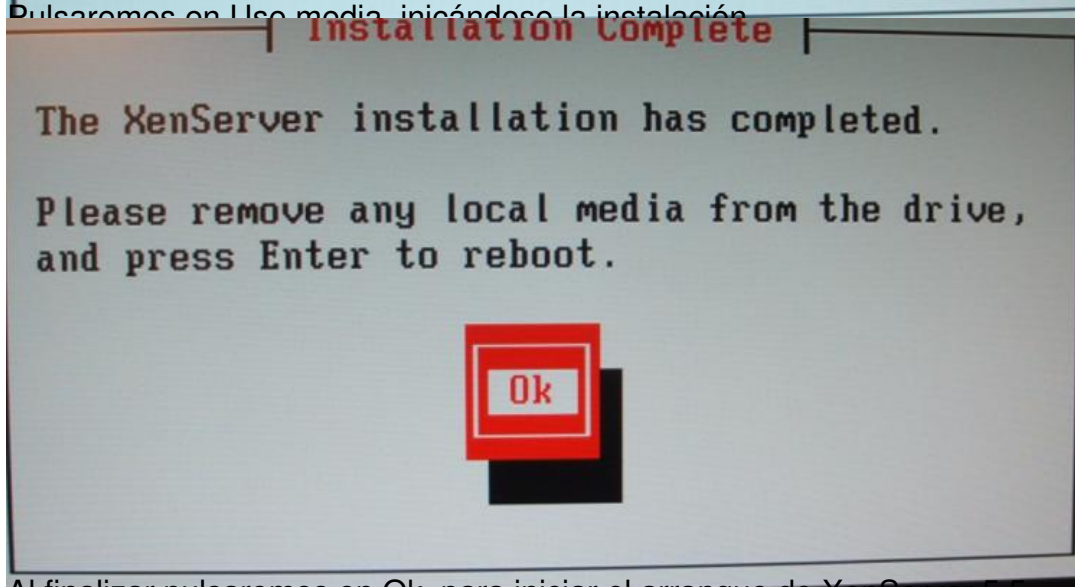
Como migrar de XenServer 5.0 a XenServer 5.5

Escrito por xavisan

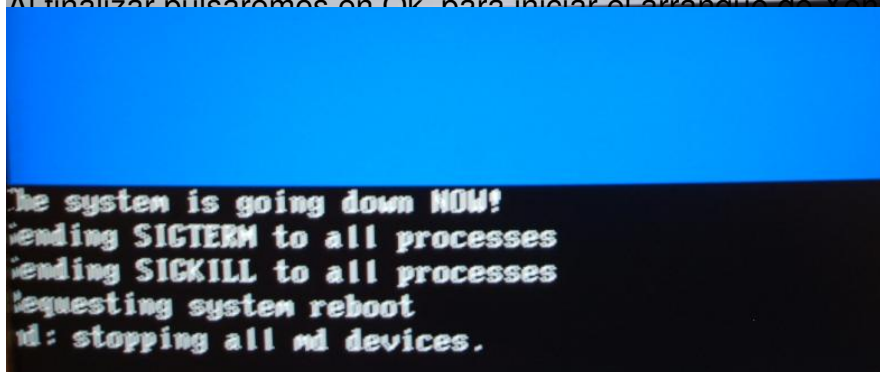
Sábado, 09 de Mayo de 2009 23:06 - Actualizado Sábado, 09 de Mayo de 2009 23:27



Pulsaremos en Use media, iniciándose la instalación




Al finalizar pulsaremos en Ok, para iniciar el arranque de XenServer 5.5.



Como migrar de XenServer 5.0 a XenServer 5.5

Escrito por xavisan

Sábado, 09 de Mayo de 2009 23:06 - Actualizado Sábado, 09 de Mayo de 2009 23:27



Responde a esta pregunta en el foro de Citrix XenServer 5.5 en el foro de Citrix XenServer 5.5.